

広島大学土木会 技術シンポジウム・総会・工学サロン 参加手順

Zoomダウンロードから入室，退席まで

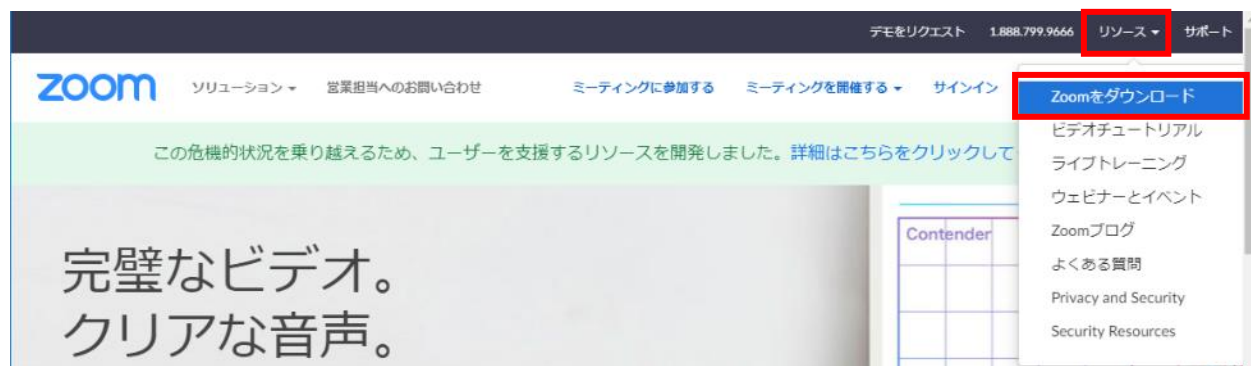
《当日連絡先：事務局》

E-mail hudobokukai@gmail.com

TEL 082-424-7825

Zoomダウンロード：初めてZoomを使う方（PC）

1. <https://zoom.us/>にアクセス
2. ページ右上にある、「リソース」→「Zoomをダウンロード」と進む



3. ミーティング用のZoomクライアントをダウンロードしてインストール



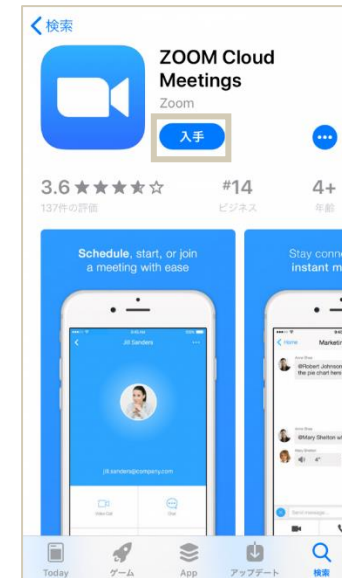
4. Zoomがインストールされる



Zoomダウンロード：初めてZoomを使う方(スマホ・タブレット)

iPhone/iPad

1. App Storeで「zoom」と入力して検索
2. 「ZOOM Cloud Meetings」というアプリの「入手」ボタンをタップするとダウンロードが始まりインストールされる



Android

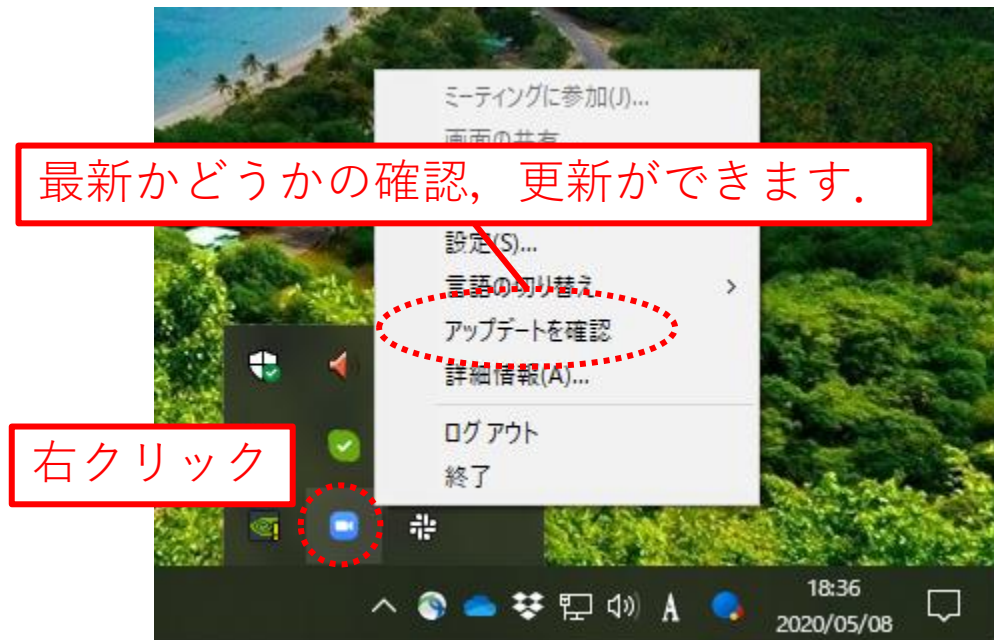
1. Google Playストアで「zoom」と入力して検索
2. 「ZOOM Cloud Meetings」というアプリの「インストール」ボタンをタップするとダウンロードが始まりインストールされる



Zoomアップデート：既にZoomをお持ちの方

セキュリティの観点から、必ず**最新バージョンのクライアント**を使用してください。
更新を確認し、最新でない方はアップデートの後に再ログインしてください。
お手数をおかけしますが、必ず確認・更新をお願いいたします。

Windows 10における確認方法の例（タスクバー）



シンポジウム・総会・サロンへの参加方法

Zoomへの接続, マイク・カメラテストは, <http://zoom.us/test>から行えます。

1. 下記URLより事前登録を行うと, 参加案内のメールが届きます。 ※

<https://us02web.zoom.us/meeting/register/tZEtcCgqTwtHtlbzj6CUExN3W1psrxmd85y>

※案内メールが迷惑メールフォルダに届く場合があるためご注意ください。

※迷惑メール対策をされている方は「zoom.us」からのメールを受信可の設定にしてください。

事前登録画面

トピック 広島大学土木会_技術シンポジウム/総会/工学サロン

時刻 2021年6月5日 03:00 PM 大阪、札幌、東京

名*	姓*
<input type="text"/>	<input type="text"/>
メールアドレス*	メールアドレスを再入力*
<input type="text"/>	<input type="text"/>
卒年 (例えば「S56」, 卒業生以外の教員の方は「教員」とご入力ください) *	ご所属*
<input type="text"/>	<input type="text"/>


* 必須情報

登録

2. 当日参加する端末で, 案内メールの「ここをクリックして参加」をクリック。

案内メール

【広島大学土木会】技術シンポジウム/総会/工学サロンのご案内

 広島大学土木会 <no-reply@zoom.us>
宛先 鈴木 五月

鈴木 事務様

「【広島大学土木会】技術シンポジウム/総会/工学サロン」へのご登録ありがとうございました。

当日は以下に記載の「ここをクリックして参加」のリンクからご参加ください。

ご質問はこちらにご連絡ください: hudobokukai@gmail.com

日時: 2021年 6月 5日 03:00 PM 大阪、札幌、東京

PC、Mac、Linux、iOS、または Android からご参加ください。 [ここをクリックして参加](#)

パスコード: 964935

注: このリンクは他の人と共有できません。あなた専用です。

[カレンダーに追加](#) [Googleカレンダーに追加](#) [Yahooカレンダーに追加](#)

プログラムや Zoom の参加手順については下記ページをご確認ください。

<https://www.web-dousoukai.com/hudobokukai/?p=1385>

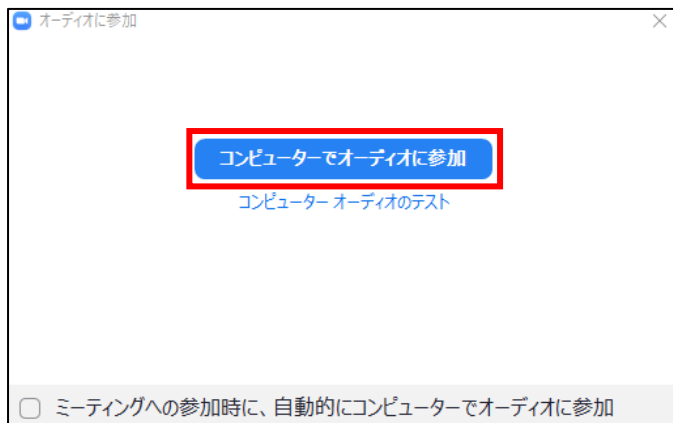
登録はいつでも [キャンセル](#) できます。

シンポジウム・総会・サロンへの参加方法

3. ブラウザが立ち上がるので、以下の「Zoom Meetingsを開く」をクリック。
(スマートフォン・タブレットの場合は、自動でZoomアプリが起動します。)

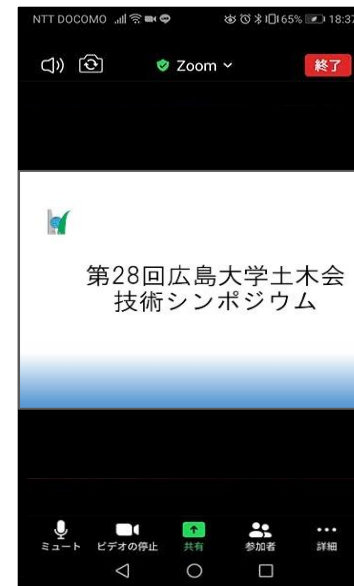


4. 以下のウィンドウが出たら、「コンピューターで オーディオに参加」をクリック



シンポジウム・総会・サロンへの参加方法

5. 接続に成功すると以下のような画面が表示され、Zoomミーティングに参加できます。



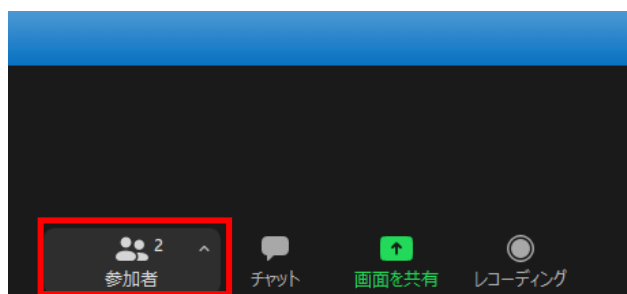
6. このままご参加いただけますが、2点ほどお願いがあります（次ページ）

お願い 1 : 参加者名の設定

氏名・卒年・所属（所属先のある方）の情報を含むように参加者名をご変更ください。

例：土木一郎（S56）_XX研究所

1. 入室後に画面下部の「参加者」をクリックまたはタップ



PC



スマートフォン

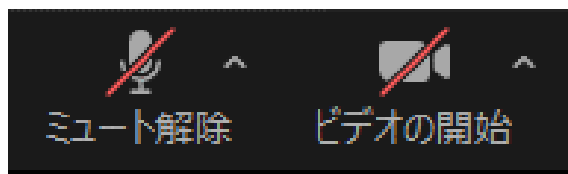


2. 参加者一覧が表示されるので、
PC：自身の名前の横の「詳細」をクリック
スマホ：自身の名前をタップ
→「名前の変更」から変更可能

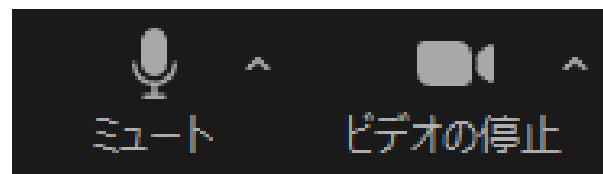
お願い 2 : ビデオ・マイクの設定

画面左下のからマイクとビデオのON/OFF設定が可能

マイクOFF ビデオOFF
基本（質問以外）はこの設定
（入室後は自動的にこの状態）



マイクON ビデオON
質問時・懇親会のみ
（ビデオONは任意です）



ミュート、ビデオのボタンをクリックするとON/OFFが切り替わります
（シンポジウム・総会・サロン前半では司会に指名されてから変更をお願いします）

✓ イヤホン、ヘッドセットの使用を推奨します。（ハウリング防止のため）

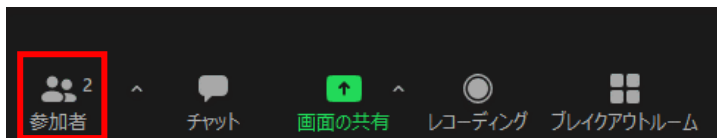
録画・録音は禁止です。絶対に行わないでください。

質問について

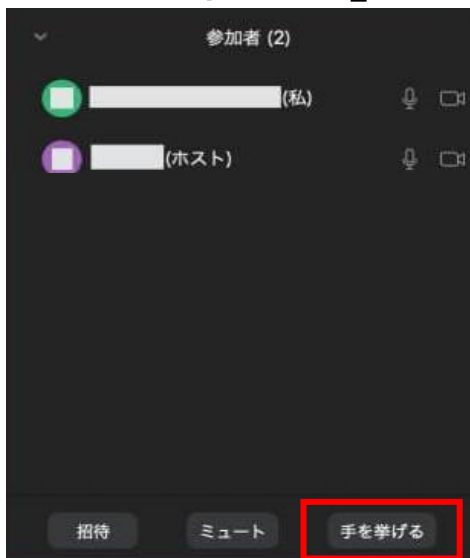
- ご質問の際は「手を挙げる」機能で挙手し、司会に指名されてから発言をお願いします。→質問終了後は「手を降ろす」をクリックしてください。

PC

1. 画面下部の「参加者」をクリック



2. 右側に参加者一覧が表示されるので、下部の「手を挙げる」をクリック



スマートフォン

1. 画面下部の「詳細」をタップ



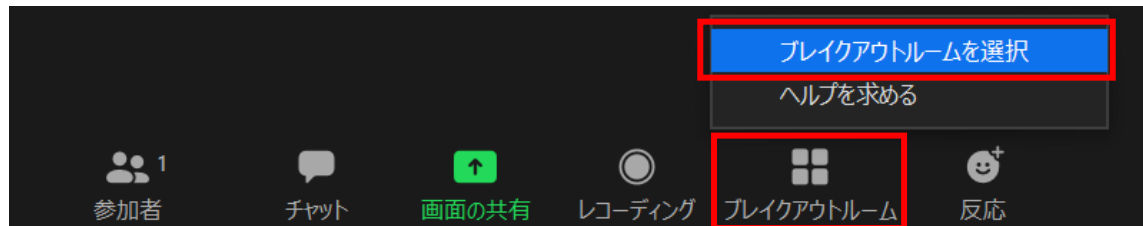
2. メニューが表示されるので、「手を挙げる」をタップ



ブレイクアウトルームへの参加

PCからの入室方法

1. 画面下部の「ブレイクアウトルーム」をクリック
2. 「ブレイクアウトルームを選択」をクリック



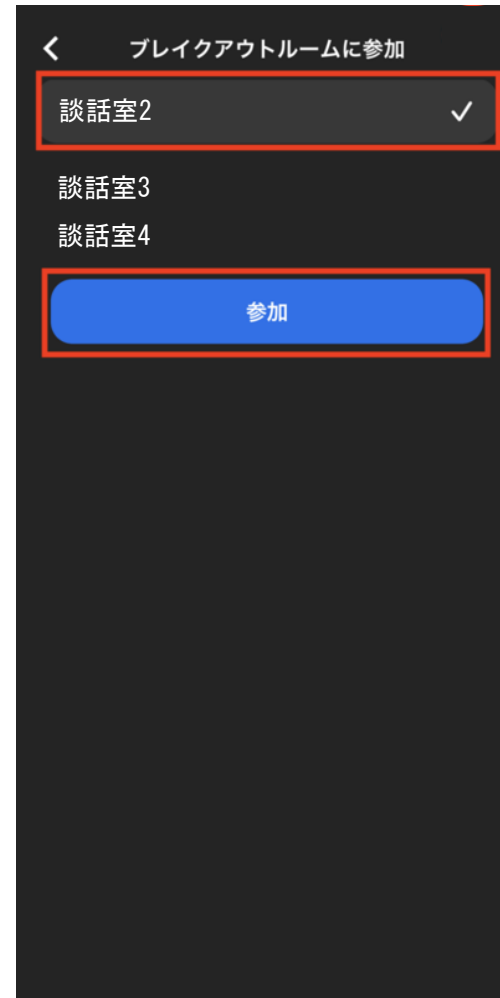
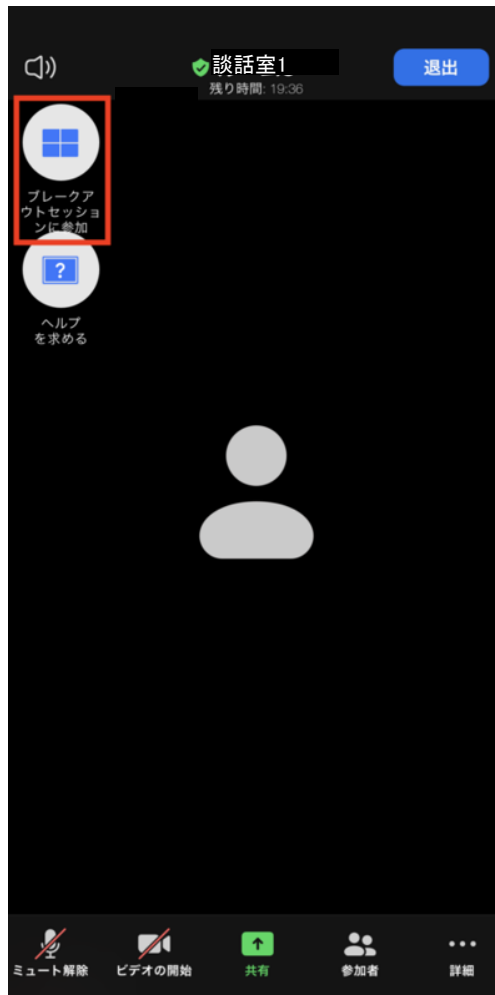
3. ルーム一覧から移動したい部屋の右端に表示される「参加」をクリック



ブレイクアウトルームへの参加

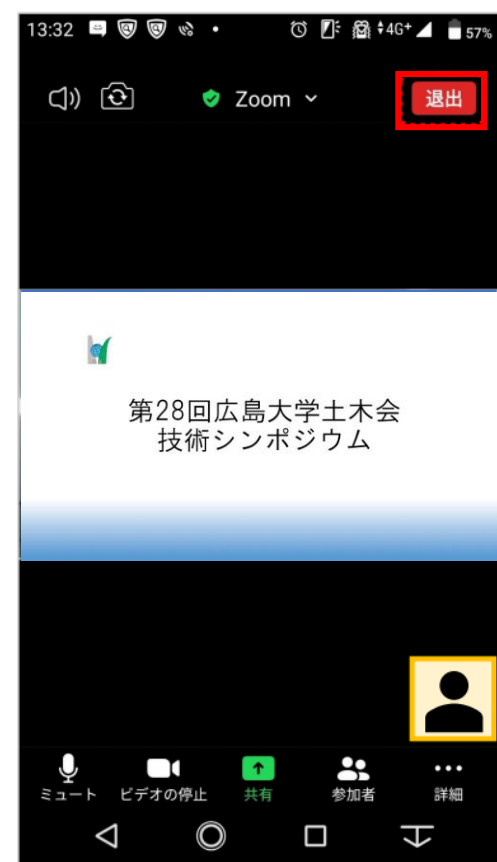
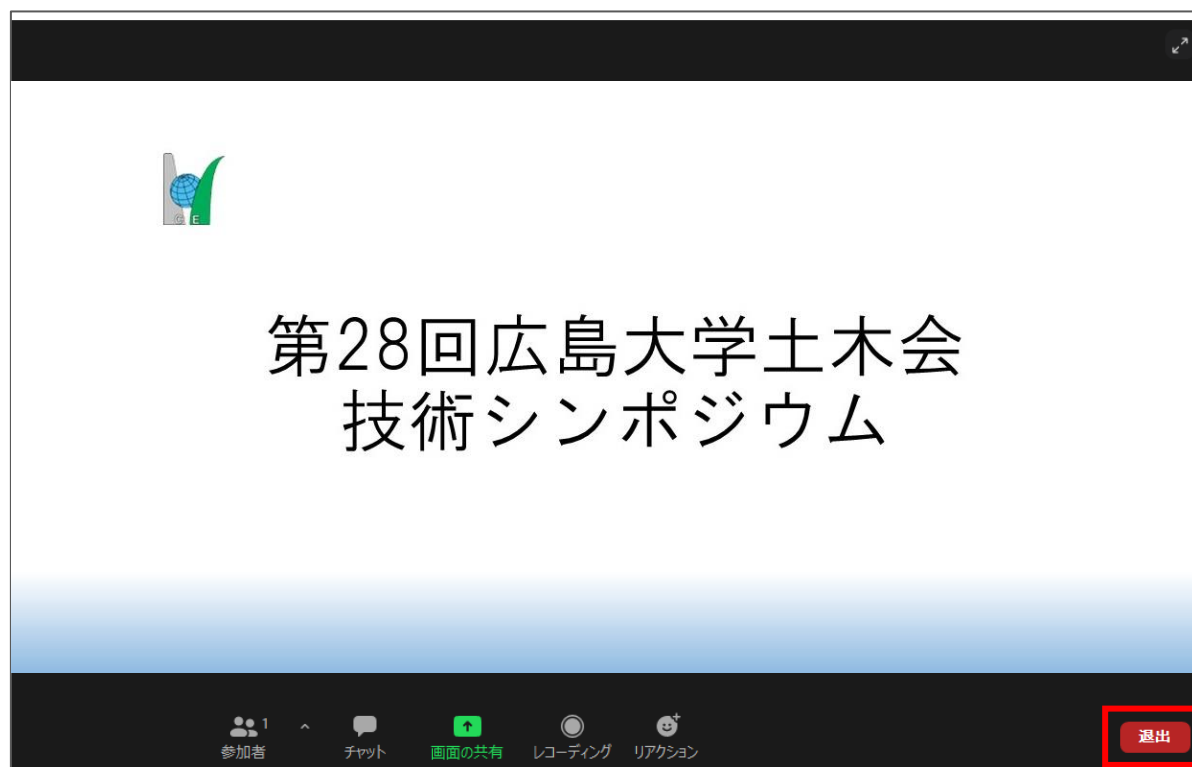
スマートフォン・タブレットからの入室方法

1. 画面左上の「ブレイクアウトセッションに参加」をタップ
2. ルーム一覧から移動したい部屋を選択して「参加」をタップ



技術シンポジウム・総会・サロンの退出

「退出」ボタンをクリックまたはタップすると、
ミーティングから退出します



サポートルームと談話室について

- ブレイクアウトルーム内にサポートルームと談話室をご用意しています。
- 何かあったときは遠慮なくサポートルームにお越しください（空室の場合でも入室を確認したらスタッフが対応します）。
- 談話室はご自由にお使いください。

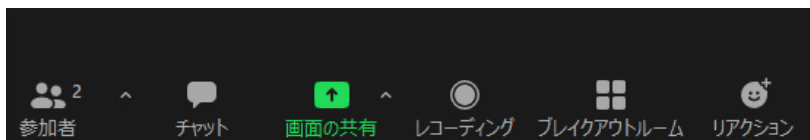


お問い合わせについて

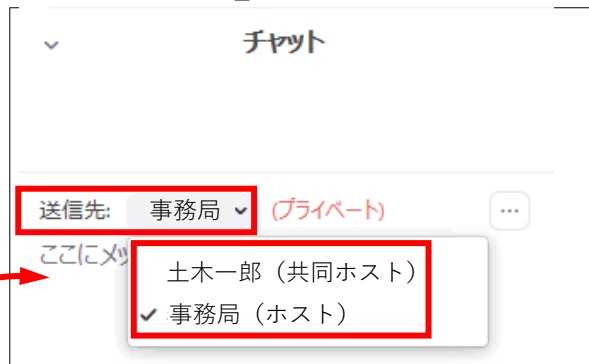
- 当日のお問い合わせは事務局(ホスト)または共同ホストまでお願いいたします。
《事務局連絡先》 E-mail : hudobokukai@gmail.com TEL : 082-424-7825
- チャットでの連絡方法は以下をご確認ください。

PC

1. 画面下部の「チャット」をクリック



2. 画面右側にチャットの画面が出るので、下部の「送信先」を選択



3. 画面右下の「ここにメッセージを入力します」に入力する

スマートフォン

1. 画面右下の「詳細」をタップ



2. メニューが表示されるのでチャットをタップ



3. 「送信先」を選択して問い合わせ内容を入力する

困ったときは？

Zoom内でのトラブル，ご意見など

ブレイクアウトルームのサポートルームにお越しく下さい
(空室の場合でも入室を確認したらスタッフが対応します)。
あるいはチャットでスタッフ宛に連絡ください。

Zoom外でのトラブルあるいはサポートルームに入れない場合

土木会事務局にメール hudobokukai@gmail.com あるいは
電話 [082-424-7825](tel:082-424-7825) でご連絡ください。

その他緊急時連絡

予期できないトラブルなど緊急時は，可能な場合Zoomメインセッションでご連絡ください。Zoomにご登録のメールアドレスへ返信しますので，メールでご確認ください。

スマホ・タブレットでの音声トラブルについて

- ①スマートフォン本体の音量設定をご確認ください。
(消音になっていないか、音量は適切か)
- ②画面左下のメニューにオーディオと表示されている場合
→オーディオをタップし iPhone・iPadは「インターネットを使用した通話」を，Androidは「デバイスオーディオを介して通話」を選択してください。



スマホ・タブレットでの音声トラブルについて

③ 設定でマイクへのアクセスを許可しているかご確認ください。

【iPhone・iPad】

設定→Zoom→マイクを ON(右側) にしてください。

【Android】

設定→アプリと通知→Zoomをタップ→マイクを ON にしてください。



その他

- 技術シンポジウム・総会・工学サロンの詳細は土木会ホームページをご確認ください。
<https://www.web-dousoukai.com/hudobokukai/?p=1385>
- Zoomの接続テストについては下記リンクをご確認ください。
[接続テストのご案内](#)
- 下記サイトにZoomの説明動画があります。
<https://support.zoom.us/hc/ja>
- Zoomの使用要件は下記ページをご確認ください。
<https://support.zoom.us/hc/ja/articles/201362023>
- CPD申請について
受講証明書の発行を希望される方は、受講後に下記フォームよりお申し込みください。
[CPD受講証明書発行申請フォーム](#)
※土木学会以外の団体に提出する場合の方法等は提出先団体に事前にご確認ください。
※他団体が運営するCPD制度に関する内容については回答いたし兼ねます。